

Filtrace nežádoucí pošty (spam)

Veškerá pošta doručovaná přes internet prochází antispamovým a antivirovým systémem Ironport, který podle mnoha kritérií hodnotí její obsah a na základě výsledků jednotlivých testů přidělí dané zprávě určitou pravděpodobnost, že se jedná o spam.

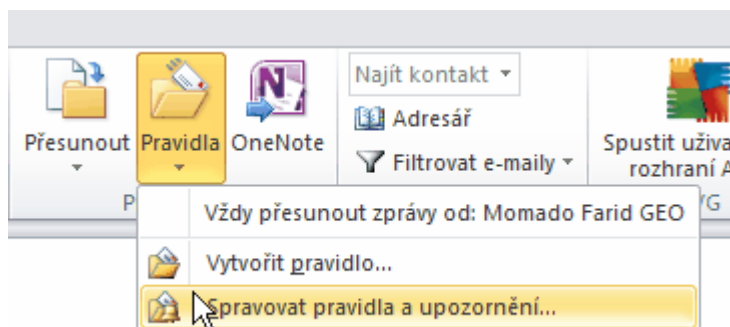
Filtrování zpráv lze v Microsoft Outlooku nebo webovém rozhraní nastavit přes nastavení Pravidel, ostatní poštovní klienti filtrování pošty také většinou podporují, ale i když nepoužíváte MS Outlook je lépe nastavit si přes něj nebo pomocí webového rozhraní pravidla ve vlastní schránce, protože tato pravidla se pak automaticky aplikují přímo na serveru a ve vašem poštovním klientu pak už nic nastavovat nemusíte.

Příklad:

Zpráva byla doručena do vaší schránky, V předmětu zprávy je kromě původního předmětu také řetězec znaků „**[Marketing]**„. Chcete, aby všechny zprávy takto označené, byly automaticky přesunuty do složky „**Odstraněná pošta**“.

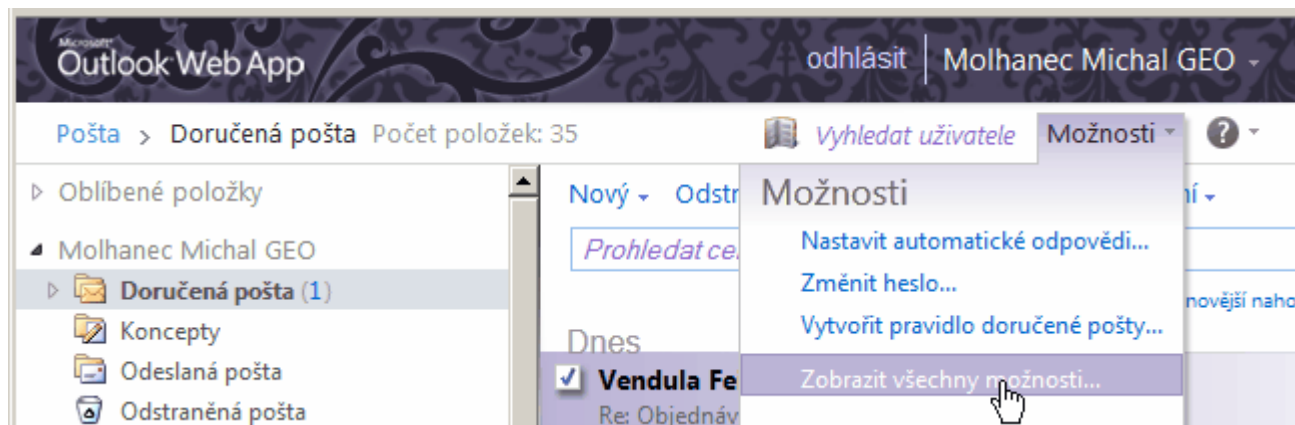
MS Outlook 2010

Na kartě **Domů**→**Pravidla**→**Spravovat pravidla a upozornění...**, ve starších verzích přes nabídku **Nástroje**→**Pravidla a upozornění**, vytvoříte v průvodci nové pravidlo pro zprávy „**s určitými slovy v předmětu**“, které zprávy s řetězcem „**[Marketing]**“, přesune do složky „**Odstraněná pošta**“.

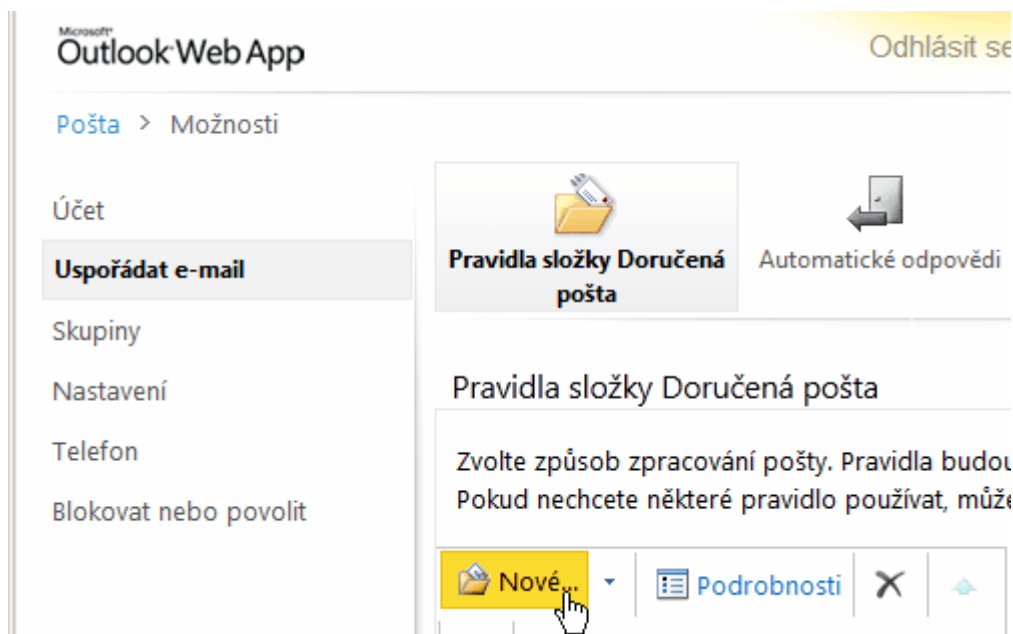


Webové rozhraní

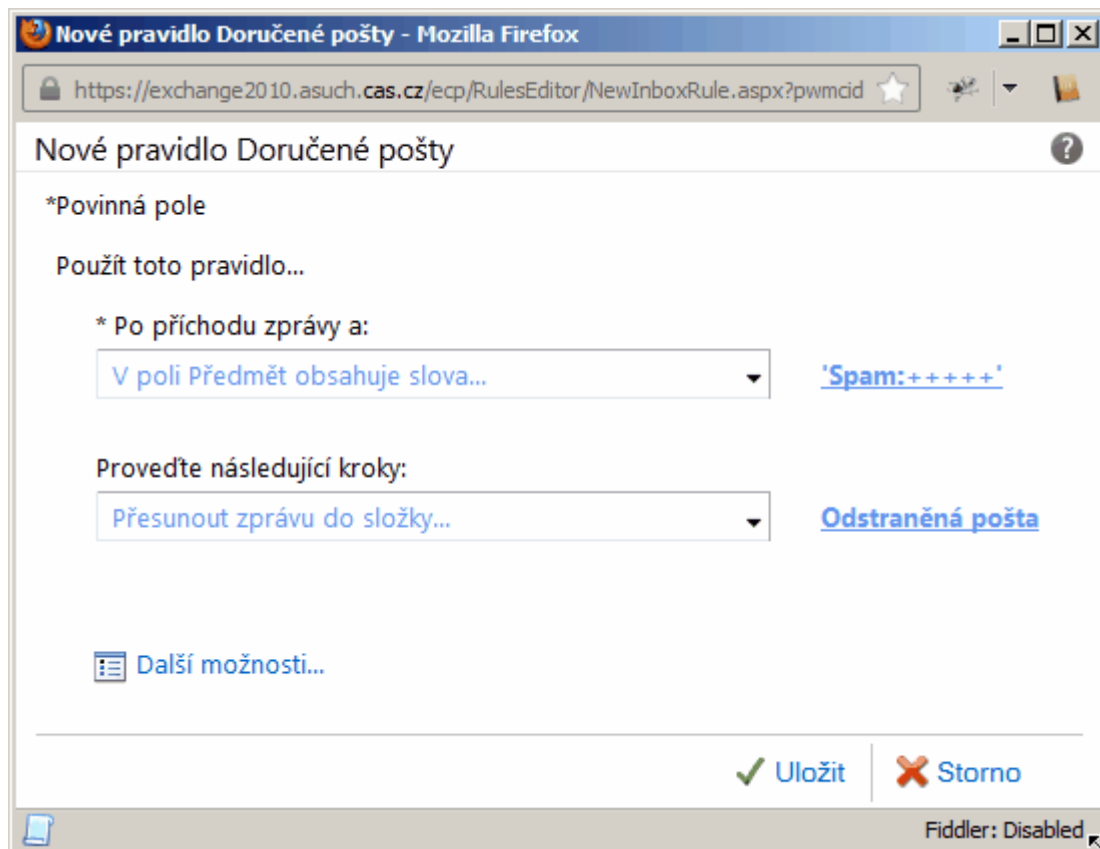
Necháme zobrazit všechny možnosti:



v levém sloupci vybereme **Uspořádat e-mail** a pod **Pravidla složky Doručená pošta** vybereme **Nové...**:



Následně pak vybrat **V poli Předmět obsahuje slova**, zadat **“[Marketing],”** a potvrdit. V nabídce **Provedte následující kroky:** vybrat **Přesunout zprávu do složky...**, vybrat **„Odstraněná pošta“** a potvrdit:



Nové pravidlo Doručené pošty

*Povinná pole

Použít toto pravidlo...

* Po příchodu zprávy a:

V poli Předmět obsahuje slova...

'Spam:++++'

Provedte následující kroky:

Přesunout zprávu do složky...

Odstraněná pošta

Další možnosti...

Uložit Storno

Fiddler: Disabled

MS Outlook 2003, 2007

Přes nabídku **Nástroje**→**Pravidla a oznámení**, vytvoříte v průvodci nové pravidlo pro zprávy „**s určitými slovy v předmětu**“, které zprávy s řetězcem “**[Marketing]**”, přesune do složky „**Odstraněná pošta**“.

From:
<https://navody.asuch.cas.cz/> -

Permanent link:
https://navody.asuch.cas.cz/doku.php/filtrace_nezadouci_posty_spamu

Last update: **2013/04/22 15:00**

